

area riservata
"mycsvcuneo"
~
persone



perché un'area riservata?

l'area riservata "mycsvcuneo" è un luogo, raggiungibile in qualsiasi momento, in cui ogni utente registrato può accedere a servizi e materiali messi a disposizione dei volontari.

alcune delle operazioni possibili:


- iscriversi ai corsi di formazione e agli eventi organizzati dal csv;
- scaricare documenti e materiali utili nella gestione di un'associazione;
- aggiornare i dati e i recapiti delle associazioni, dei volontari e delle volontarie.




come registrarsi

l'area riservata del csv si trova all'indirizzo: <https://my.csvcuneo.it/>
o è raggiungibile dal sito <https://www.csvcuneo.it/> nell'apposita sezione

Login

 E-mail

*

 Password

*


☐ Salva i dati di accesso

ACCEDI >

Hai dimenticato la password?

🔍 RECUPERA PASSWORD >


Non hai le credenziali per accedere al sistema?

 REGISTRATI >


registrazione

se non sei ancora registrato, clicca su “registrati”

Login

 E-mail

*

 Password

*

☐ Salva i dati di accesso

ACCEDI >

Hai dimenticato la password?

 RECUPERA PASSWORD >


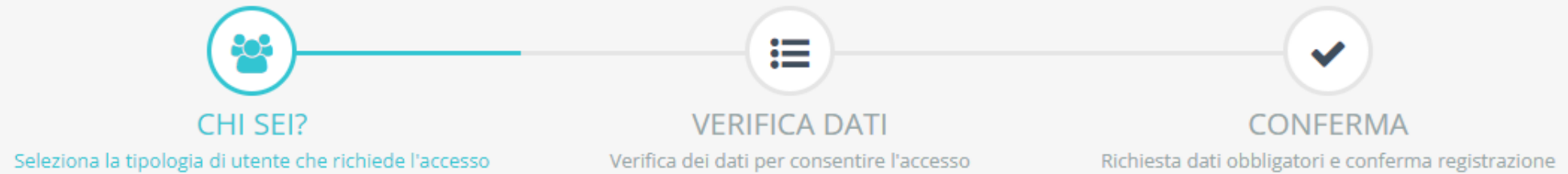
Non hai le credenziali per accedere al sistema?



 REGISTRATI >

per procedere con la registrazione, clicca su “persona”

Registrazione nuovo utente



inserisci il tuo codice fiscale e la tua e-mail personale,
poi clicca su "avanti"



CHI SEI?

Seleziona la tipologia di utente che richiede l'accesso



VERIFICA DATI

Verifica dei dati per consentire l'accesso



CONFERMA

Richiesta dati obbligatori e conferma registrazione

Registrazione persona

Inserire il codice fiscale e l'indirizzo e-mail della persona.

Attenzione: L'utenza sarà attivata SOLO dopo aver concluso la procedura di registrazione cliccando nel link di conferma che sarà inviato all'indirizzo e-mail di accesso.

Codice Fiscale (*)





E-mail per l'accesso (*) ?


INDIETRO

AVANTI

compila tutti i campi richiesti e scegli una password sicura.
i campi obbligatori sono indicati da un asterisco.


CHI SEI?
Seleziona la tipologia di utente che richiede l'accesso


VERIFICA DATI
Verifica dei dati per consentire l'accesso


CONFERMA
Richiesta dati obbligatori e conferma registrazione

Registrazione persona

Compilare tutti i campi richiesti e premere il bottone "Conferma registrazione"

Cognome (*)

Nome (*)

Tipo indirizzo (*)

☐ Residenza ☐ Domicilio

Indirizzo di residenza / domicilio (*)

c/o

Indirizzo (specificare Via/Piazza/Loc./etc)

Civico

Frazione

Cap

Comune

Seleziona...

Seleziona...

Seleziona...

Cellulare

Scegli una password di accesso (*)

Nuova Password

password

Conferma

conferma

ricordati di
prendere nota
della password
inserita così
da non
perderla!

leggi e accetta le condizioni generali di utilizzo e l'informativa privacy mettendo la spunta nei due riquadri, poi clicca su "conferma registrazione"

Accettazioni (*)

Condizioni generali di utilizzo

☐ Dichiaro di aver letto e di accettare tutte le condizioni incluse nel documento "Accettazione 1 - Condizioni generali", qui scaricabile.

[LEGGI IL DOCUMENTO](#) [SCARICA IL DOCUMENTO](#)

Informativa privacy

☐ Ricepita l'informativa in termini di finalità, modalità, durata e base giuridica del trattamento dei miei dati personali e conscio dei diritti di cui possa godere, acconsento al trattamento dei miei dati personali così come indicato nell'Informativa qui scaricabile.

[LEGGI IL DOCUMENTO](#) [SCARICA IL DOCUMENTO](#)

[INDIETRO](#) [CONFERMA REGISTRAZIONE](#)



conferma e-mail

all'indirizzo e-mail che hai indicato in fase di registrazione riceverai due comunicazioni:

- la prima conterrà il riepilogo delle condizioni generali di utilizzo e l'informativa privacy
- la seconda ti chiederà di confermare la registrazione all'area riservata dopo aver aperto quest'ultima dovrai cliccare sul pulsante "conferma account"

Conferma e-mail di registrazione Esterni Posta in arrivo x



CSV Cuneo <noreply@csvnet.it>

a me ▼

CONFERMA REGISTRAZIONE - CSV Cuneo

Grazie
hai quasi completato la tua registrazione all'area riservata.

Conferma account



Oppure copia e incolla questo link nel tuo browser: <https://my.csvcuneo.it/Frontend/RegistrazioneConferma.aspx?ID=651514&TS=638375467940375033&MAC=760D077530C40E5DD5F5A2BBBE3A7961&ref=>

--


Cordiali saluti




come accedere

ora puoi accedere all'area riservata "mycsvcuneo" raggiungibile tramite l'indirizzo: <https://my.csvcuneo.it/> o attraverso il sito del csv

Login

 E-mail

*

 Password

*

☐ Salva i dati di accesso

ACCEDI >

Hai dimenticato la password?

 RECUPERA PASSWORD >


Non hai le credenziali per accedere al sistema?

 REGISTRATI >


utenti già registrati

inserisci il tuo indirizzo e-mail personale e la tua password,
quindi clicca su "accedi".

Login




*




*


☐ Salva i dati di accesso

 **ACCEDI >**

Hai dimenticato la password?

 [RECUPERA PASSWORD >](#)


Non hai le credenziali per accedere al sistema?


 [REGISTRATI >](#)

password dimenticata?

se hai dimenticato la password, clicca su "recupera password"

Login

 E-mail


 Password

☐ Salva i dati di accesso


ACCEDI >

Hai dimenticato la password?

Non hai le credenziali per accedere al sistema?





RECUPERA PASSWORD >

 REGISTRATI >

inserisci l'indirizzo e-mail con cui hai effettuato la registrazione, poi clicca su invia

Recupero password

Inserisci l'indirizzo e-mail utilizzato in fase di registrazione per creare una nuova password.

 E-mail

INDIETRO



INVIA



all'indirizzo e-mail indicato precedentemente, riceverai
una comunicazione per modificare i dati di accesso.
clicca su "crea una nuova password"

Crea una nuova password Esterni Posta in arrivo x



CSV Cuneo <noreply@csvnet.it>

a me ▼

MODIFICA DATI DI ACCESSO

con questa procedura è possibile generare una nuova password di accesso alla piattaforma

Crea una nuova password



Oppure copia e incolla questo link nel tuo browser: <https://my.csvcuneo.it/Frontend/PasswordRigenera.aspx?ID=651514&TS=638412541547250408&MAC=832784D8EB06C2413312E6C312D80E8D>

--

Cordiali saluti


inserisci nei due campi indicati la nuova password
e ricordati di prenderne nota!
quindi clicca su salva.

Cambia password

Inserisci e conferma la nuova password di accesso.



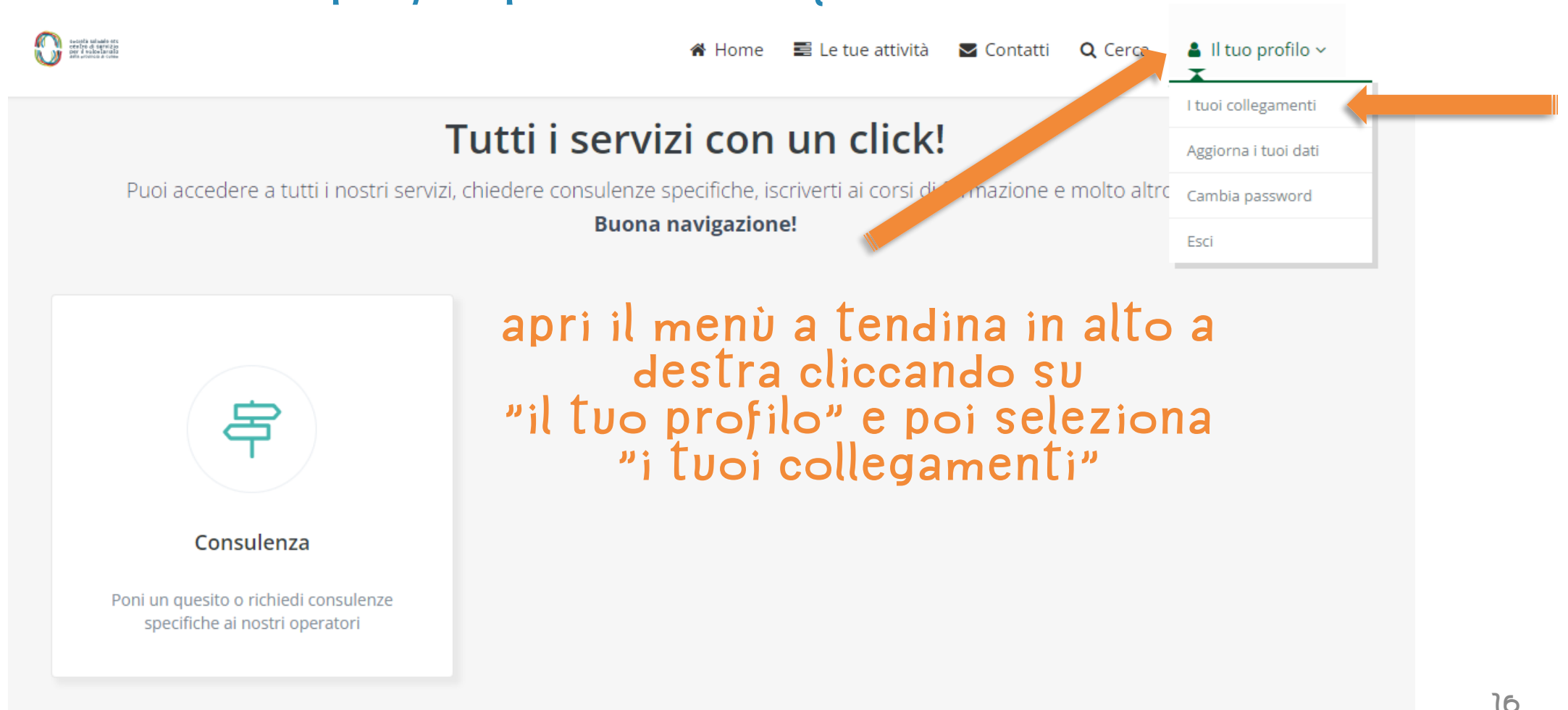
VAI ALLA LOGIN



SALVA

collegamento all'ente

una volta eseguito l'accesso, puoi collegare il tuo profilo personale a quello del tuo ente



The screenshot shows the CSV website interface. At the top, there is a navigation bar with links: Home, Le tue attività, Contatti, and Cerca. On the right, there is a user profile dropdown menu with the following options: Il tuo profilo (with a dropdown arrow), I tuoi collegamenti, Aggiorna i tuoi dati, Cambia password, and Esci. An orange arrow points from the 'Il tuo profilo' option to the 'I tuoi collegamenti' option. Below the navigation bar, there is a main section titled 'Tutti i servizi con un click!' with the text 'Puoi accedere a tutti i nostri servizi, chiedere consulenze specifiche, iscriverti ai corsi di formazione e molto altro'. Below this, there is a 'Buona navigazione!' message. On the left, there is a 'Consulenza' service card with a green icon of a person and a speech bubble. The card text reads: 'Consulenza' and 'Poni un quesito o richiedi consulenze specifiche ai nostri operatori'.

Tutti i servizi con un click!

Puoi accedere a tutti i nostri servizi, chiedere consulenze specifiche, iscriverti ai corsi di formazione e molto altro

Buona navigazione!

Consulenza

Poni un quesito o richiedi consulenze specifiche ai nostri operatori

apri il menù a tendina in alto a destra cliccando su "il tuo profilo" e poi seleziona "i tuoi collegamenti"

se nella schermata "collegamenti attivi" non appare il tuo ente,
clicca sul pulsante "collegati ai tuoi enti"

I tuoi collegamenti

Elenco degli Enti a cui sei collegato

Di seguito la lista degli Enti a cui risulti collegato e i relativi ruoli.
Se i collegamenti inseriti non sono corretti sei pregato di segnalarcelo dalla pagina seguente.

 COLLEGATI AI TUOI ENTI



COLLEGAMENTI ATTIVI Elenco degli Enti a cui sei collegato

compila tutti i campi richiesti, scegliendo l'ente
tra quelli presenti nel menù a tendina.
una volta terminato clicca su "salva".

Nuovo collegamento Collegati ad un ente



Ente (*)

Seleziona...



Ruolo nell'ente (*)

Seleziona...




Data inizio (*) ?



Note specifiche del ruolo

SALVA





area riservata
"mycsvcuneo"
~
enti



perché un'area riservata?

l'area riservata "mycsvcuneo" è un luogo, raggiungibile in qualsiasi momento, in cui ogni ente registrato può accedere a servizi e materiali messi a disposizione dei volontari.

alcune delle operazioni possibili:


- iscriversi ai corsi di formazione e agli eventi organizzati dal csv;
- scaricare documenti e materiali utili nella gestione di un'associazione;
- aggiornare i dati e i recapiti delle associazioni, dei volontari e delle volontarie.




come registrarsi

l'area riservata del csv si trova all'indirizzo: <https://my.csvcuneo.it/>
o è raggiungibile dal sito <https://www.csvcuneo.it/> nell'apposita sezione

Login

 E-mail

*

 Password

*


☐ Salva i dati di accesso

ACCEDI >

Hai dimenticato la password?

🔍 RECUPERA PASSWORD >


Non hai le credenziali per accedere al sistema?

 REGISTRATI >


registrazione

se il tuo ente non è ancora registrato, clicca su "registrati"

Login

 E-mail

*

 Password

*


☐ Salva i dati di accesso


ACCEDI >

Hai dimenticato la password?

🔍 RECUPERA PASSWORD >

Non hai le credenziali per accedere al sistema?



 REGISTRATI >

per procedere con la registrazione, clicca su "ente"

Registrazione nuovo utente



CHI SEI?

Seleziona la tipologia di utente che richiede l'accesso



VERIFICA DATI

Verifica dei dati per consentire l'accesso



CONFERMA

Richiesta dati obbligatori e conferma registrazione



Ente

Registrati come ente



Persona

Registrati come persona fisica

inserisci il codice fiscale dell'ente e l'e-mail dell'ente,
poi clicca su "avanti"



CHI SEI?

Seleziona la tipologia di utente che richiede l'accesso



VERIFICA DATI

Verifica dei dati per consentire l'accesso



CONFERMA

Richiesta dati obbligatori e conferma registrazione


Registrazione ente


Inserire il codice fiscale e l'indirizzo e-mail istituzionale dell'ente.

Attenzione: L'utenza sarà attivata SOLO dopo aver concluso la procedura di registrazione cliccando nel link di conferma che sarà inviato all'indirizzo e-mail di accesso.



Codice Fiscale (*)



E-mail per l'accesso (*) 

INDIETRO

AVANTI





compila tutti i campi richiesti e scegli una password sicura.
i campi obbligatori sono indicati da un asterisco.

se l'ente è già
censito nel
database del csv
(per esempio
perché già
fruitore di servizi)
alcuni campi
potrebbero essere
già compilati

ricordati di
prendere nota
della password
inserita così
da non
perderla!

CHI SEI? VERIFICA DATI CONFERMA

Seleziona la tipologia di utente che richiede l'accesso Verifica dei dati per consentire l'accesso Richiesta dati obbligatori e conferma registrazione

Registrazione ente

Compilare tutti i campi richiesti e premere il bottone "Conferma registrazione"

Denominazione (*)

Settore Istituzionale (*) ☐ Pubblico ☐ Privato ☐ Non Profit

Sede legale (*)

c/o

Indirizzo (specificare Via/Piazza/Loc./etc) Civico Frazione

Cap Comune Seleziona... ▼

Seleziona... ▼ Seleziona... ▼

Telefono

Scegli una password di accesso (*)

Nuova Password password Conferma conferma

leggi e accetta le condizioni generali di utilizzo e l'informativa privacy mettendo la spunta nei due riquadri, poi clicca su "conferma registrazione"

Accettazioni (*)

Condizioni generali di utilizzo

☐ Dichiaro di aver letto e di accettare tutte le condizioni incluse nel documento "Accettazione 1 - Condizioni generali", qui scaricabile.

[LEGGI IL DOCUMENTO](#) [SCARICA IL DOCUMENTO](#)

Informativa privacy

☐ Ricepita l'informativa in termini di finalità, modalità, durata e base giuridica del trattamento dei miei dati personali e conscio dei diritti di cui possa godere, acconsento al trattamento dei miei dati personali così come indicato nell'Informativa qui scaricabile.

[LEGGI IL DOCUMENTO](#) [SCARICA IL DOCUMENTO](#)

[INDIETRO](#) [CONFERMA REGISTRAZIONE](#)



conferma e-mail

all'indirizzo e-mail che hai indicato in fase di registrazione riceverai due comunicazioni:

- la prima conterrà il riepilogo delle condizioni generali di utilizzo e l'informativa privacy
- la seconda ti chiederà di confermare la registrazione all'area riservata dopo aver aperto quest'ultima dovrai cliccare sul pulsante "conferma account"

Conferma e-mail di registrazione Esterni Posta in arrivo x



CSV Cuneo <noreply@csvnet.it>

a me ▼

CONFERMA REGISTRAZIONE - CSV Cuneo

Grazie
hai quasi completato la tua registrazione all'area riservata.

Conferma account



Oppure copia e incolla questo link nel tuo browser: <https://my.csvcuneo.it/Frontend/RegistrazioneConferma.aspx?ID=651514&TS=638375467940375033&MAC=760D077530C40E5DD5F5A2BBBE3A7961&ref=>

--


Cordiali saluti




come accedere

ora puoi accedere all'area riservata "mycsvcuneo" raggiungibile tramite l'indirizzo: <https://my.csvcuneo.it/> o attraverso il sito del csv

Login

 E-mail

*

 Password

*


☐ Salva i dati di accesso

ACCEDI >

Hai dimenticato la password?

🔍 RECUPERA PASSWORD >


Non hai le credenziali per accedere al sistema?


 REGISTRATI >

enti già registrati


inserisci l'indirizzo e-mail dell'ente e la password,
quindi clicca su "accedi".

Login


*


*

☐ Salva i dati di accesso




Hai dimenticato la password?


Non hai le credenziali per accedere al sistema?

password dimenticata?

se hai dimenticato la password, clicca su "recupera password"


Login

 E-mail

 Password

☐ Salva i dati di accesso

ACCEDI >



Hai dimenticato la password?
 [RECUPERA PASSWORD >](#)

Non hai le credenziali per accedere al sistema?
[REGISTRATI >](#)

inserisci l'indirizzo e-mail con cui hai effettuato la registrazione, poi clicca su invia

Recupero password

Inserisci l'indirizzo e-mail utilizzato in fase di registrazione per creare una nuova password.

 E-mail

INDIETRO



INVIA



all'indirizzo e-mail indicato precedentemente, riceverai
una comunicazione per modificare i dati di accesso.
clicca su "crea una nuova password"

Crea una nuova password Esterni Posta in arrivo x



CSV Cuneo <noreply@csvnet.it>

a me ▼

MODIFICA DATI DI ACCESSO

con questa procedura è possibile generare una nuova password di accesso alla piattaforma

Crea una nuova password



Oppure copia e incolla questo link nel tuo browser: <https://my.csvcuneo.it/Frontend/PasswordRigenera.aspx?ID=651514&TS=638412541547250408&MAC=832784D8EB06C2413312E6C312D80E8D>




--

Cordiali saluti

inserisci nei due campi indicati la nuova password
e ricordati di prenderne nota!
quindi clicca su salva.

Cambia password

Inserisci e conferma la nuova password di accesso.

 Nuova password Conferma nuova password

VAI ALLA LOGIN



SALVA



collegamento collaboratori

una volta eseguito l'accesso, puoi aggiungere al profilo del tuo ente volontari e collaboratori

The screenshot shows the CSV website interface. At the top, there is a navigation bar with links: Home, Le tue attività, Contatti, Cerca, and Il tuo profilo. The 'Il tuo profilo' link has a dropdown menu open, showing options: I tuoi volontari e collaboratori, Aggiorna i tuoi dati, Cambia password, and Esci. A red arrow points from the 'Il tuo profilo' link to the dropdown menu, and another red arrow points from the 'I tuoi volontari e collaboratori' option to the right. Below the navigation bar, there is a section titled 'Tutti i servizi con un click!' with the text 'Puoi accedere a tutti i nostri servizi, chiedere consulenze specifiche, iscriverti ai corsi di formazione e molto altro'. Below this, there is a 'Buona navigazione!' section. On the left, there is a 'Consulenza' card with a circular icon containing a stylized 'S' and the text 'Poni un quesito o richiedi consulenze specifiche ai nostri operatori'. On the right, there is a large text box with the instruction: 'apri il menù a tendina in alto a destra cliccando su "il tuo profilo", poi seleziona "i tuoi volontari e collaboratori"'. The page number '16' is visible in the bottom right corner.

Tutti i servizi con un click!

Puoi accedere a tutti i nostri servizi, chiedere consulenze specifiche, iscriverti ai corsi di formazione e molto altro

Buona navigazione!

Consulenza

Poni un quesito o richiedi consulenze specifiche ai nostri operatori


apri il menù a tendina in alto a destra cliccando su "il tuo profilo", poi seleziona "i tuoi volontari e collaboratori"

per aggiungere un volontario o un collaboratore al tuo ente,
clicca sul pulsante "richiedi collegamento a una persona"

I tuoi volontari e collaboratori

Elenco persone fisiche collegate al tuo ente

Di seguito la lista dei tuoi volontari e collaboratori. Per aggiungere altri contatti è necessario che le persone siano registrate alla piattaforma e confermino il collegamento al tuo ente. Per ulteriori informazioni gli indirizzi e-mail sono disponibili alla pagina seguente.

 **RICHIEDI COLLEGAMENTO A UNA PERSONA**



COLLEGAMENTI ATTIVI Elenco persone fisiche collegate al tuo ente

APRI "ARCHIVIO COLLEGAMENTI SCADUTI"



compila tutti i campi richiesti circa i dati dell'utente
che si vuole collegare al proprio ente.
una volta terminato clicca su "invia richiesta".

Nuovo collegamento Richiedi ad una persona di collegarsi al tuo ente



Codice Fiscale (*)



Ruolo nell'ente (*)

Data inizio (*) ?



Note specifiche del ruolo

i Conferma collegamento

La persona riceverà una mail e dovrà confermare il collegamento.

INVIA RICHIESTA

